

twinkl

Hola, somos

twinkl





# Acerca de Twixl media

- Central en Gante, Bélgica
- 42 Integradores IT en todo el Mundo
- 11 Colaboradores Creativos
- +/- 500 clientes
- Empresa de capital privado





Geistlich  
Pharma



AIRBUS



Portobello

Cipla



RÉMY COINTREAU



UNISYS



antalis<sup>TM</sup>  
Just ask Antalis



гастрономъ



Smithsonian

ESSENCE



THE  
*Hollywood*  
REPORTER

JB  
1735  
BLANCPAIN

2  
SWAROVSKI



Reader's  
digest



Mercedes-Benz

Semana

Husqvarna®

CartaCapital



Bowers & Wilkins

За рулем



# Twixl de cerca

- Ponemos el foco en soluciones y desarrollos
- Hacemos desarrollos a medida asociados a nuestros productos
- Soluciones abiertas para integrar con otras soluciones
- Ventas a través de nuestros Integradores



# Twixl Publisher

- Noviembre 2010 - 1.0 primera versión (sólo para iPad)
- 2012 - Soporte para Android
- 2013 - Twixl Distribution Platform
- 2014 - Soporte para móviles
- 2016 - Apps basadas en Artículos
- 2019 - TP 10



# Twixl Publisher

Publicación de contenido  
para dispositivos móviles y web








## MY VOLVO MAGAZINE



Below issues are only available for tablet





# TWIXL Publisher

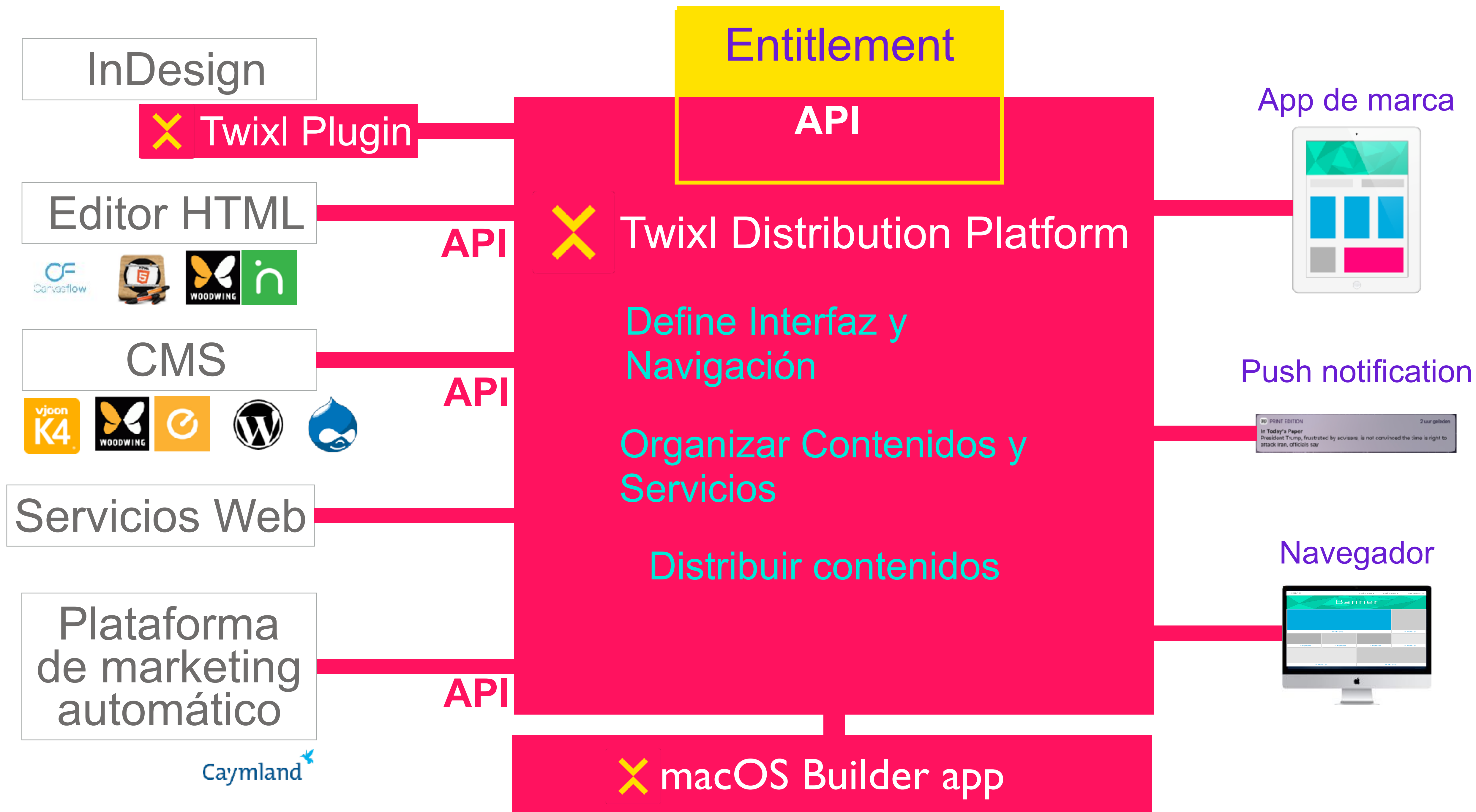
- Genera Apps Nativas para iOS y Android
- Crear > Presentar > Compilar > Distribuir
- Integración con distintas fuentes de contenidos
- Publique su contenido también en Web



# Tipos de apps

- Revistas
- Noticieros diarios
- Comerciales de ventas
- Comunicación Interna
- Catalogos / Manuales / Guías







# 4 Componentes

- Plugin de InDesign (MacOS y Windows)
- Twixl iOS & Android app (Para revisión y compartir)
- Compilador de Apps (MacOS)
- Twixl Distribution Platform + APIs




# ¿Qué lo hace único?





# ¿Qué lo hace único?

- El interfaz de la App
  - Diseñe el interfaz de su App
  - Guíe a su lector por la App
  - Diseñe su sistema de navegación





# ¿Qué lo hace único?

- Un espacio para la creatividad
  - Diseñar
    - > Planillo inteligente en cuadrícula
    - > Diseño avanzado de los módulos de información
    - > Plugin para InDesign
    - > Soporte total de HTML
  - Concepto
    - > Integración con servicios HTML



# ¿Qué lo hace único?

- **Diferentes fuentes de contenidos**

- Crear contenidos de HTML responsive



- Integración con servicios web

- Integración con CMS



- Crear contenidos enriquecidos desde InDesign con el plugin



- Publicar PDFs



- Publicar películas, imágenes, ...





# ¿Qué lo hace único?

- Contenido personalizado...
  - Segmentar por tipo de lectores
    - Contenido variable por app store
    - Contenido variable por tipo de dispositivo
    - Contenido basado en el perfil del lector
    - Contenido basado en la preferencias
    - Contenido basado en la geolocalización
  - Acceso por usuario y contraseña





# Twixl Publisher 10

## Su Creatividad, Nuestro Ingenio





# Un lugar para mayor Creatividad



# Mucho más que publicar contenido

# Desarrollo y proyectos



# Segmentación avanzada de contenido por programación

tuixl





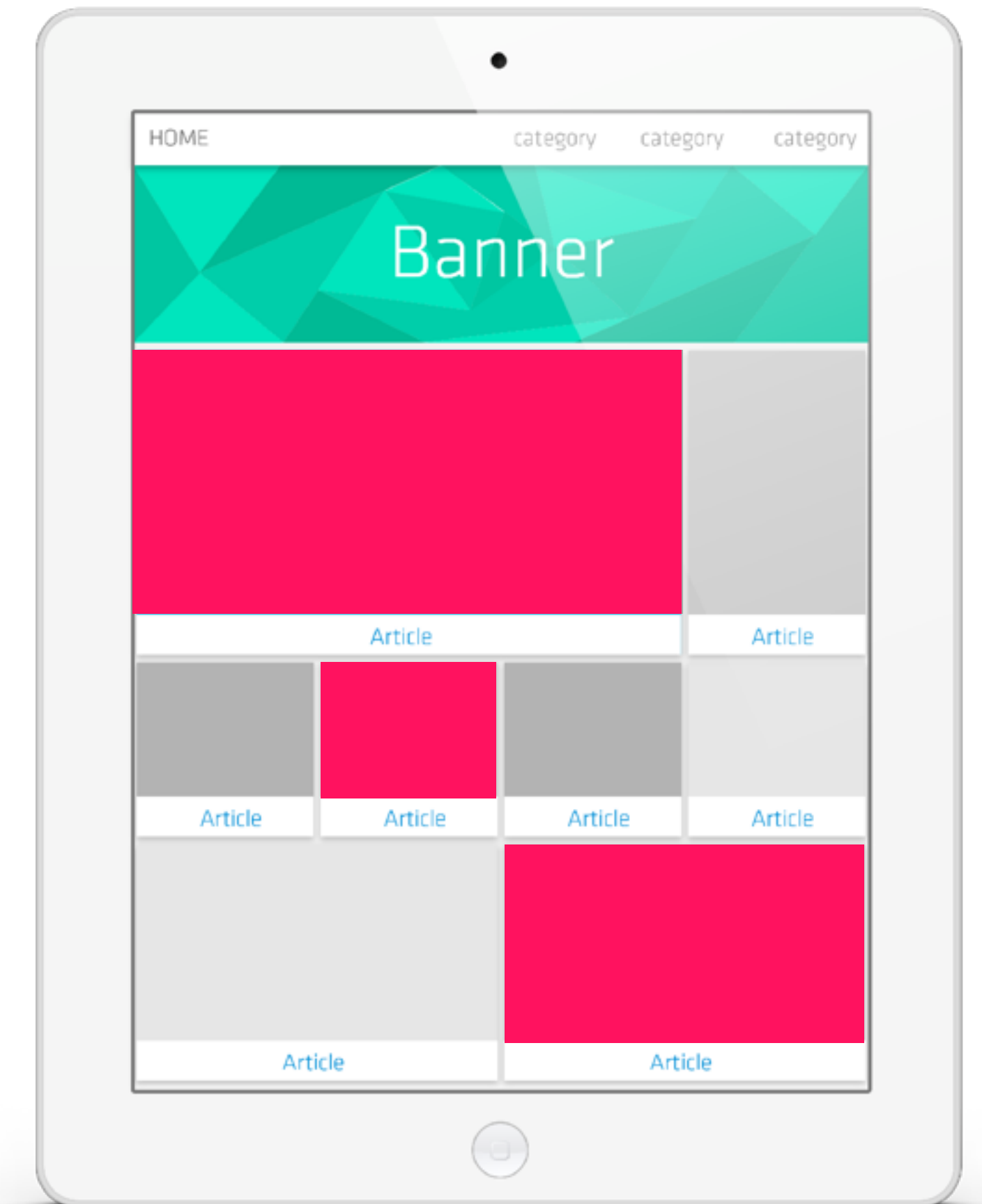
# ¿A qué se refiere?

- Se refiere a variar el contenido a medida
- El Contenido en la app se puede hacer visible o invisible según las propiedades disponibles en la app
- Puedes almacenar configuraciones en la app y usarlas para mostrar diferentes contenidos
- Enlazado a un suceso, un usuario registrado o una preferencia de la app, puede solicitar a un servicio externo que le muestre determinados contenidos.



## ¿Qué puede hacer usted con esto?

- Definir qué contenido se mostrará.



# ¿Qué puede hacer usted con esto?

- Integración con una herramienta de marketing automático
  - Mostrar contenidos basados en el perfil del lector registrado
  - Proporcionar información del comportamiento del usuario lector a al sistema de marketing automático.



# ¿Qué puede hacer usted con esto?

- Forzar la aceptación de la RGPD
- Mostrar sólo el contenido del idioma del usuario
- Mostrar diferentes contenidos según el dispositivo usado
- Mostrar contenido específico según la geolocalización

# ¿Qué puede hacer usted con esto?

- Solicitar al usuario que defina sus preferencias y que le muestre el contenido según dichas preferencias.
- Disponer de una sola App con diferentes identificadores en diferentes App Stores y mostrar el contenido según el identificador.
- . . .



LEFT X


# Nueva estilos de retícula y celdas





## Distribución inteligente de celdas

- Gran mejora en la retícula
  - diseño inteligente de celdas





# Capacidades avanzadas en celdas

- División horizontal
- 2 imágenes en una celda
- Texto múltiple por celda
- Posicionamiento variable
- Espacio alrededor del texto
- Bordes mejorados
- . . .

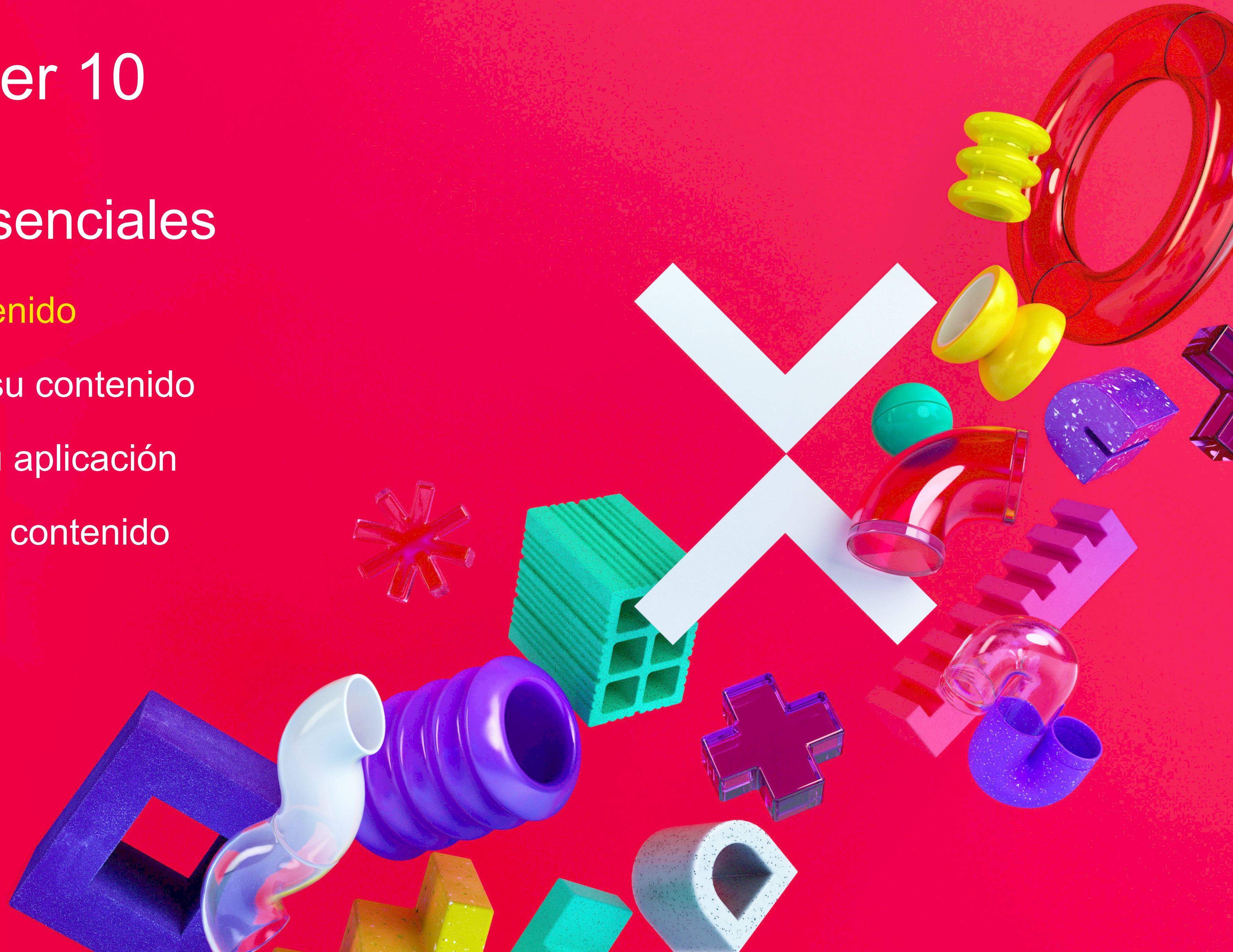




# Twixl Publisher 10

## Cuatro fases esenciales

- **Crear** su contenido
- **Presentar** su contenido
- **Compilar** su aplicación
- **Distribuir** su contenido





# Crear su contenido empezando con...



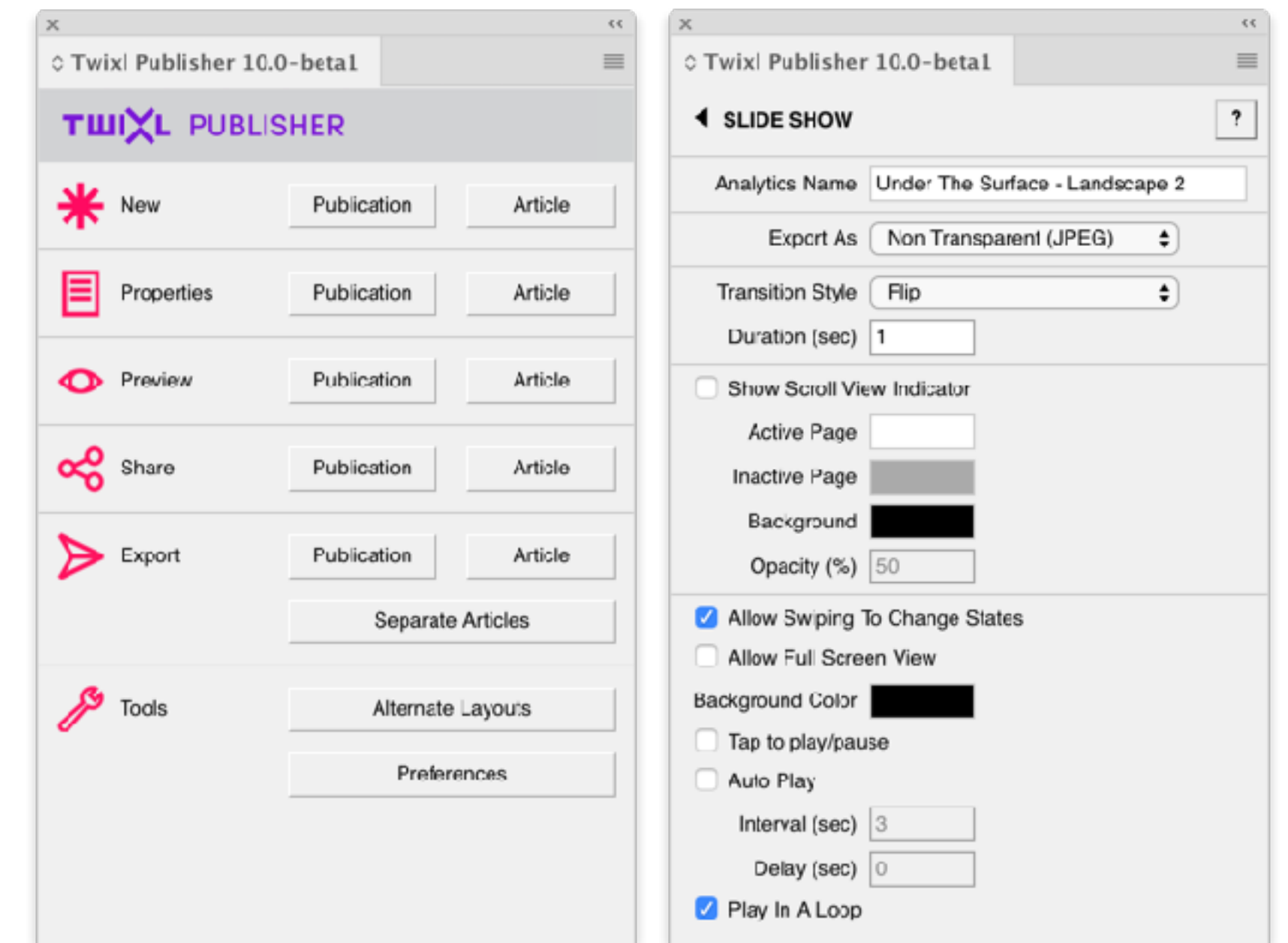
# Crear su contenido empezando con...





# Crear contenido en InDesign ...

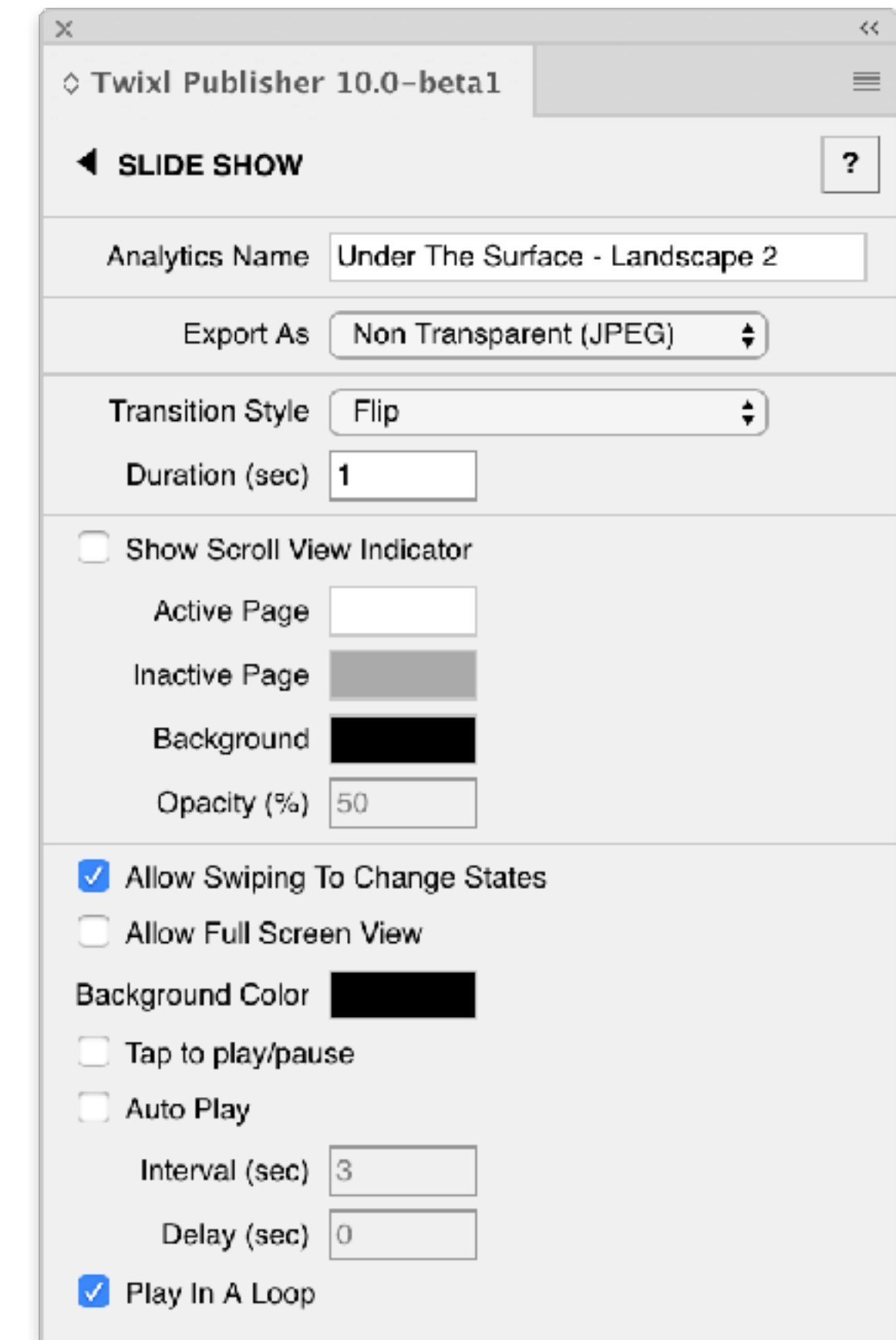
- Diseñar sus artículos en Adobe inDesign
  - macOS / Windows CC18/17 ... y CS6
  - Artículos (“libro” InDesign)
  - Diseños Alternativo/líquido
    - > retrato/paisaje
    - > Móviles Apple & Android
    - > Tabletas Apple & Android





# Enriquecer el contenido

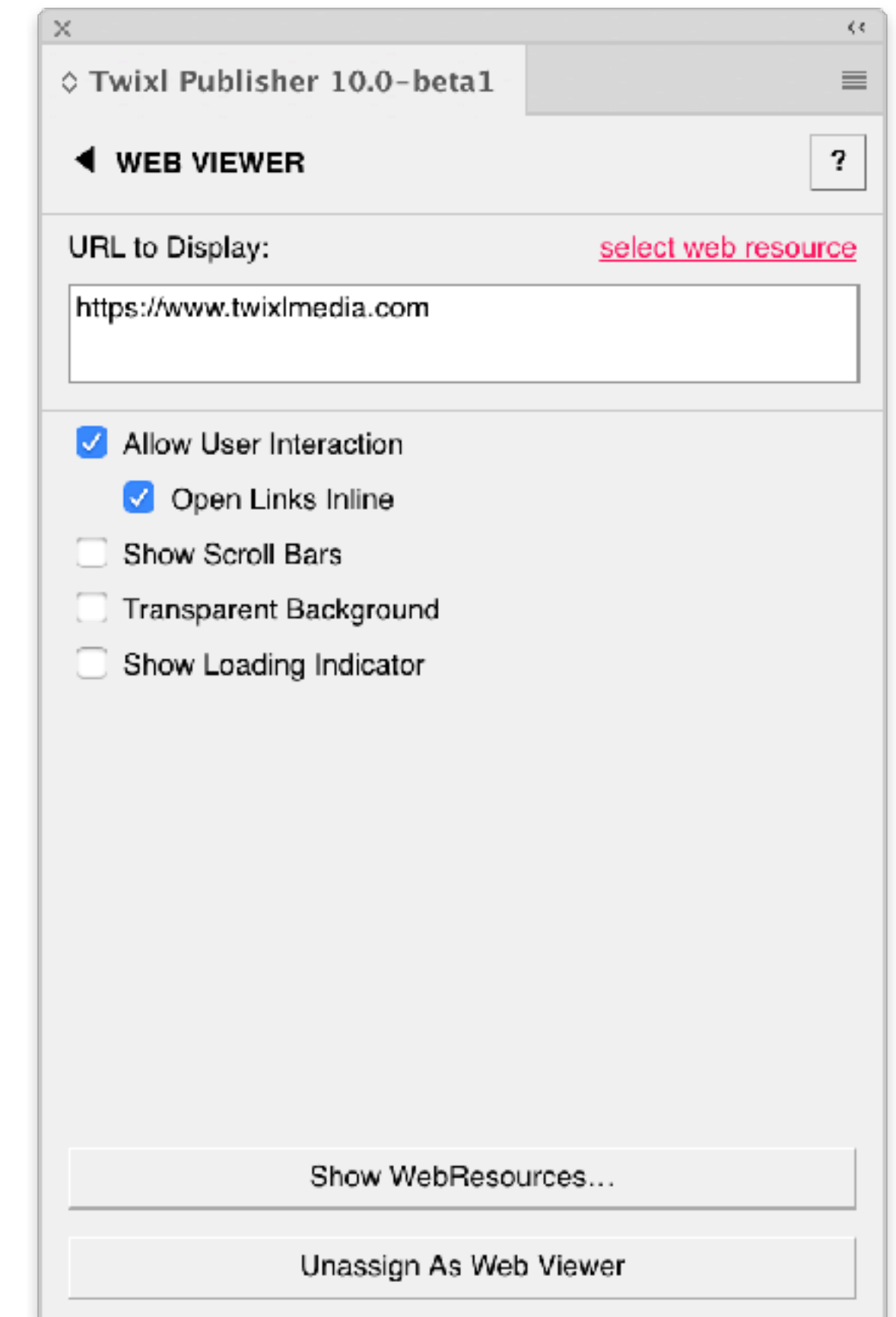
- Añadir interactividad
  - hyper-enlaces & botones
  - pase de diapositivas
  - audio & vídeo
    - > embebido o en tiempo real
    - > YouTube o Vimeo
  - Contenidos en scroll
  - Mapas Apple/Google
  - panorama VR & Secuencia fotos (360°)





# Enriquecer el contenido

- Añadir contenido dinámico
  - Visualizadores Web
    - > Contenido Web externo
      - Standard o a medida
    - > Embeber contenido Web
      - e.j. animaciones HTML5
    - > Combinar online & offline





# Crear su contenido empezando con...





# ¿Por qué HTML?

Si usamos  = Pixel perfecto  
= Diferentes diseños por pantalla  
(4) iPad, Android 10", Android 7", iphone  
= Trabajoso y caro

Si usamos  = Responsive  
1. defina su plantilla una vez  
2. use el mismo contenido para todos  
=> Menos trabajo = económico

# Un artículo HTML también es un servicio

- Un artículo HTML es un paquete controlado
  - puede ser una solución embebida
  - se puede conectar a un webserver para acceder a servicios

De esta manera usted puede añadir servicios a su App lo cual incrementa la experiencia de usuario y satisfacción.



# Publique contenidos desde Soluciones de edición HTML...

- Canvasflow



- WoodWing Inception / Aurora



- ... otros CMS, usando Twixl Distribution Platform API



# Publique contenidos desde fuentes RSS

- Muestre fuentes RSS en su app
  - Desde cualquier web ...
  - Canales, usuarios o listas YouTube
  - Canales, usuarios o grupos Vimeo
  - El contenido se muestra con una plantilla
  - Enfocado a publicar contenido fácilmente

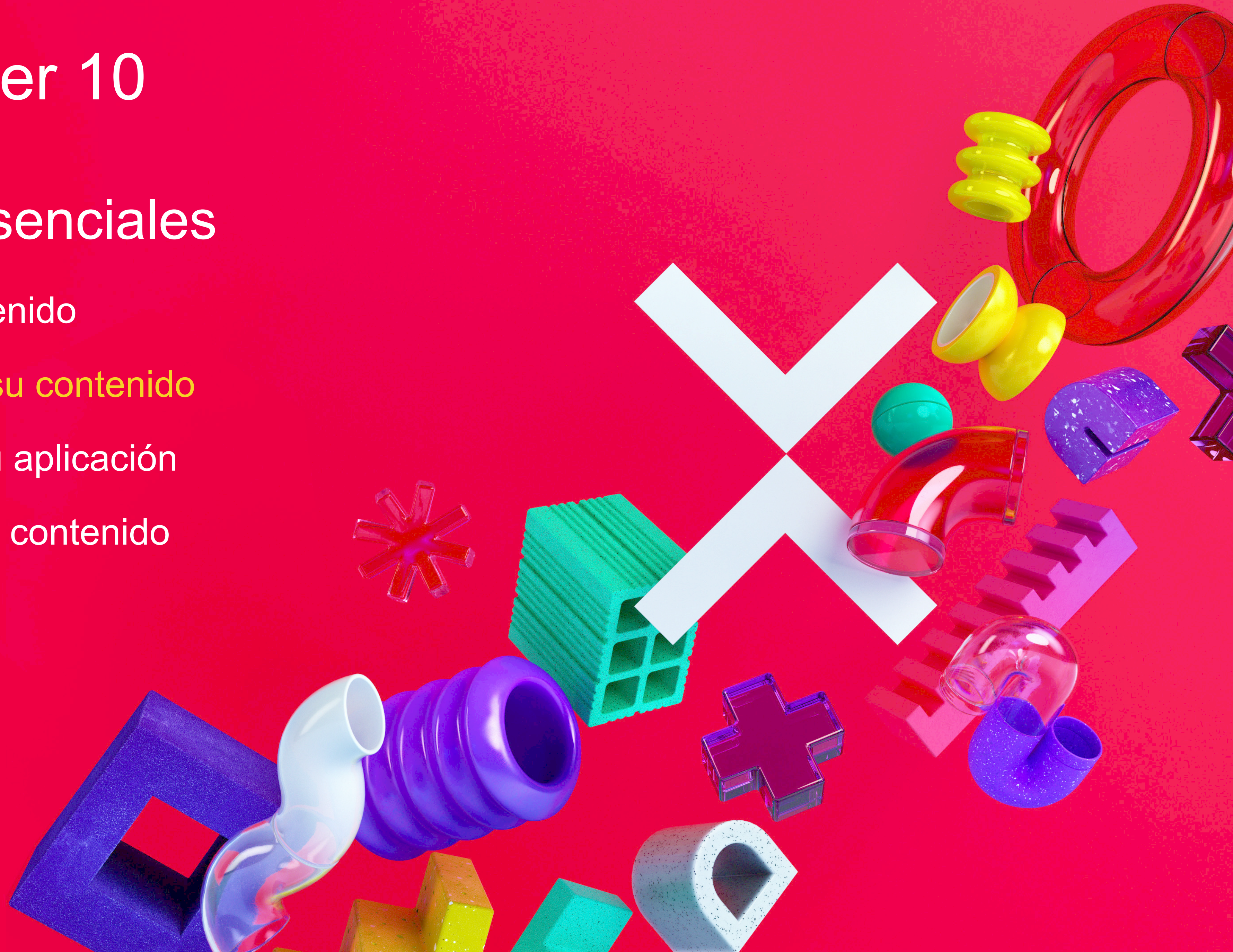




# Twixl Publisher 10

## Cuatro fases esenciales


- Crear su contenido
- **Presentar** su contenido
- Compilar su aplicación
- Distribuir su contenido





# Presentar sus contenidos con navegador

- Presente su contenido usando un interfaz dinámico
  - Con cuadrícula inteligente





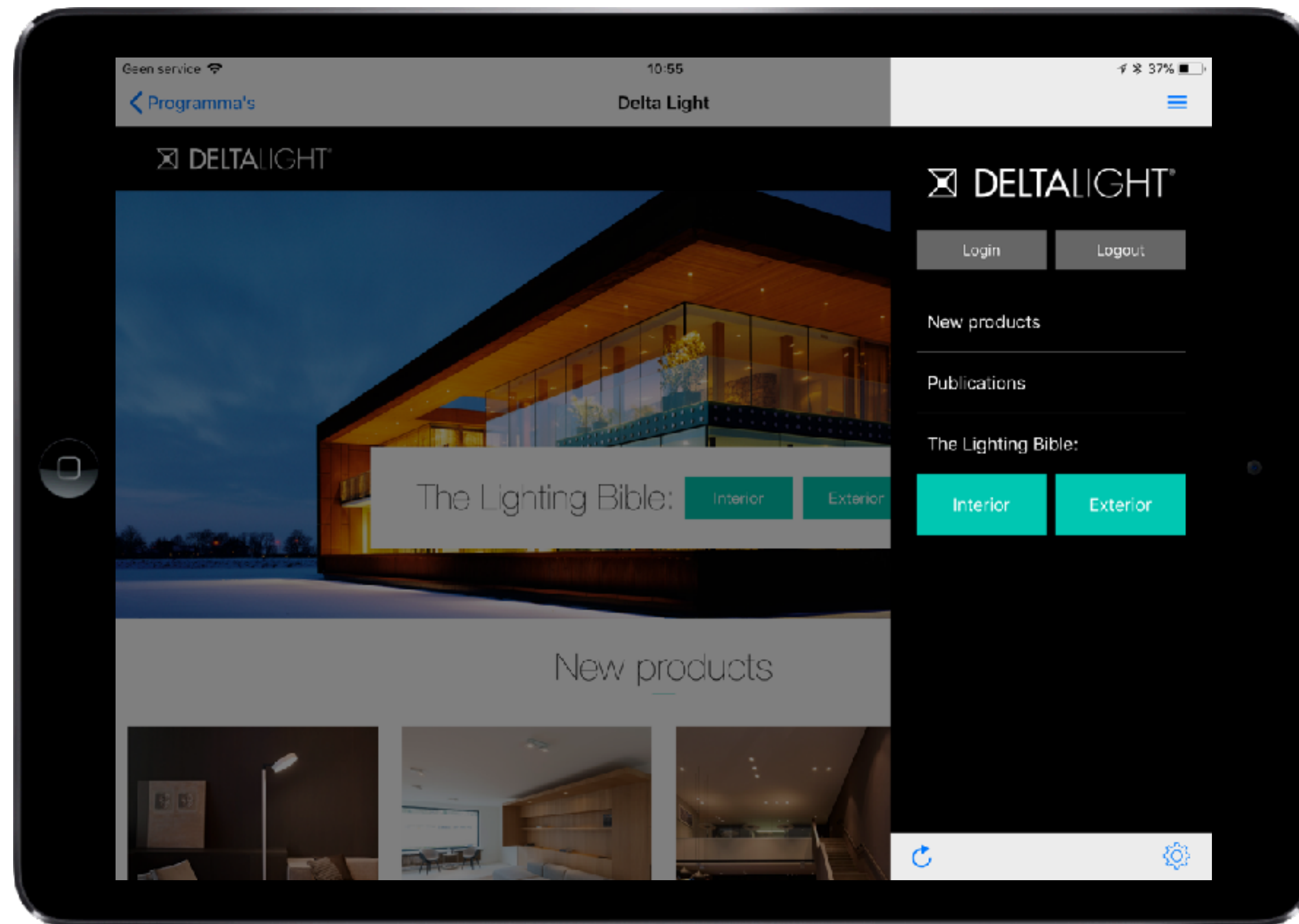
# Avanzado diseño modular de página

- Divisiones horizontales
- 2 images por módulo
- Textos múltiples
- Ubicación variable de texto
- Bordes de cajas de texto
- Bordes mejorados
- . . .





# Personalice su Navegación



- Menú “Hamburguesa”
  - Defina que elementos incluir
  - Definir el estilo





# Guíe a sus lectores

- Use diferentes vistas de páginas para guiar al lector
- Use el menú de navegación
- Actualice automáticamente el contenido y el interfaz de su app
- Use programación avanzada para enlazar el contenido al perfil del lector.



# Ver y compartir con la app “Twixl”

- Permite comprobar su app en tiempo real
  - Compruebe sus páginas y la navegación
  - Compruebe todos los contenidos de su app

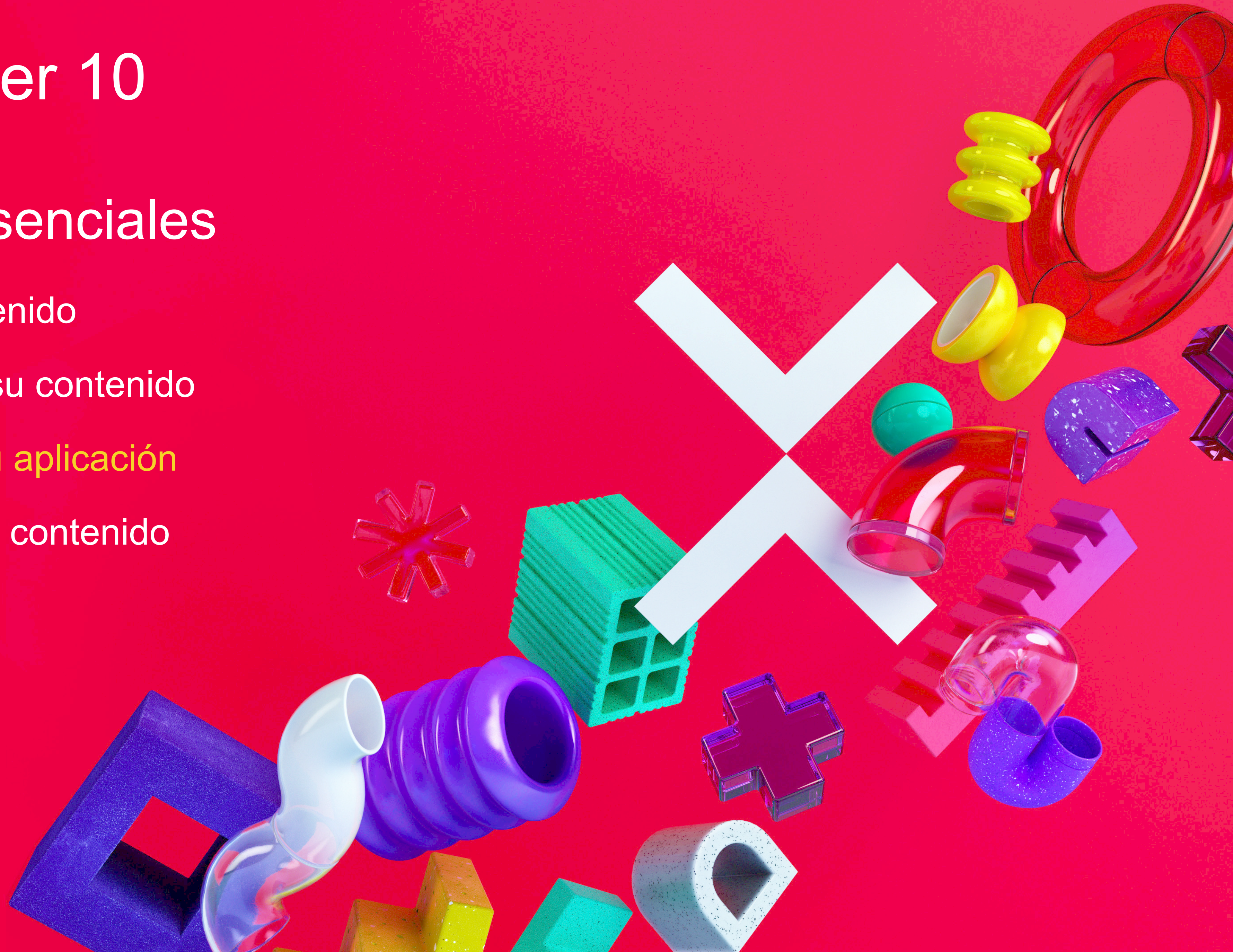




# Twixl Publisher 10

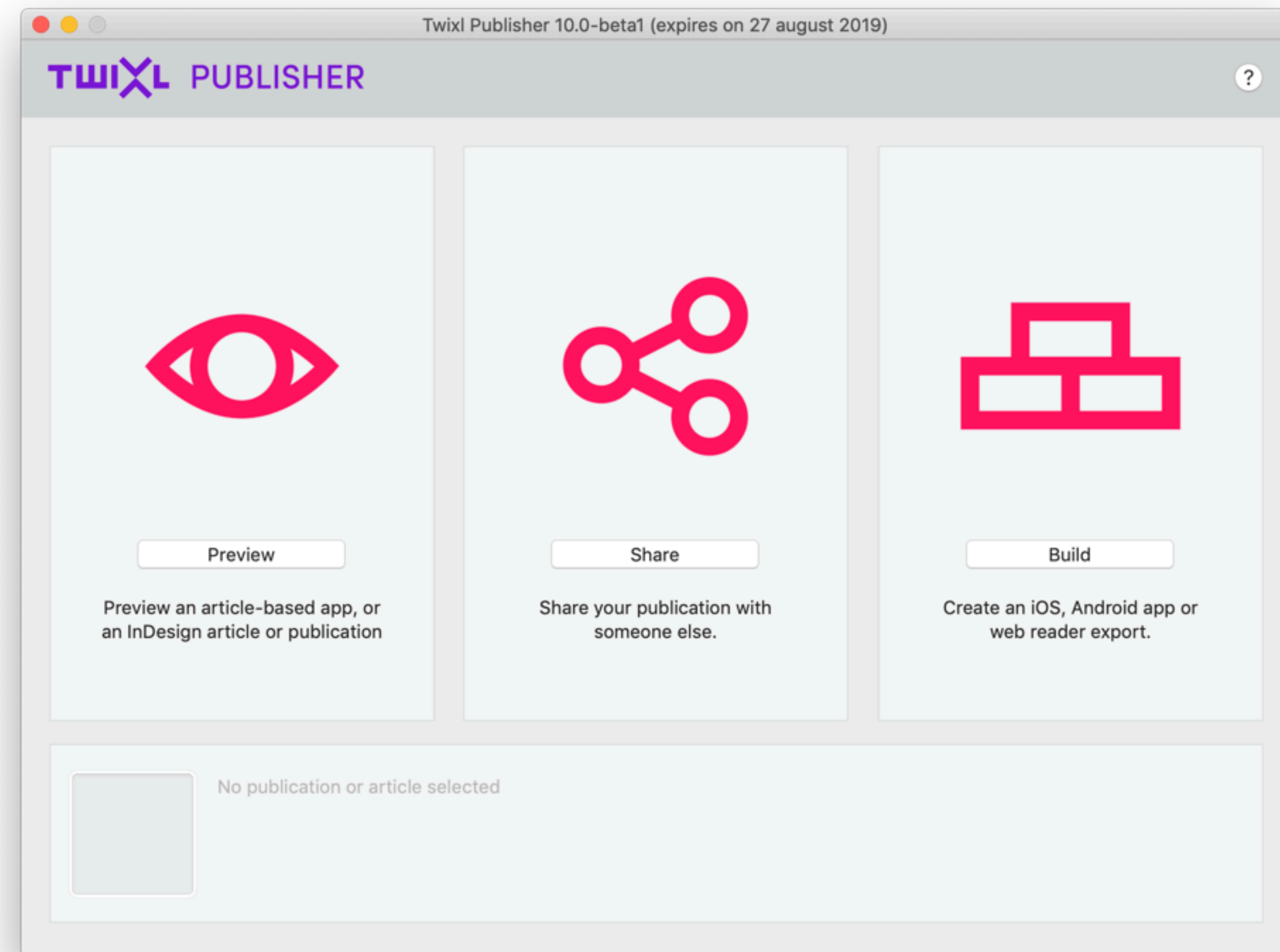
## Cuatro fases esenciales

- Crear su contenido
- Presentar su contenido
- **Compilar** su aplicación
- Distribuir su contenido





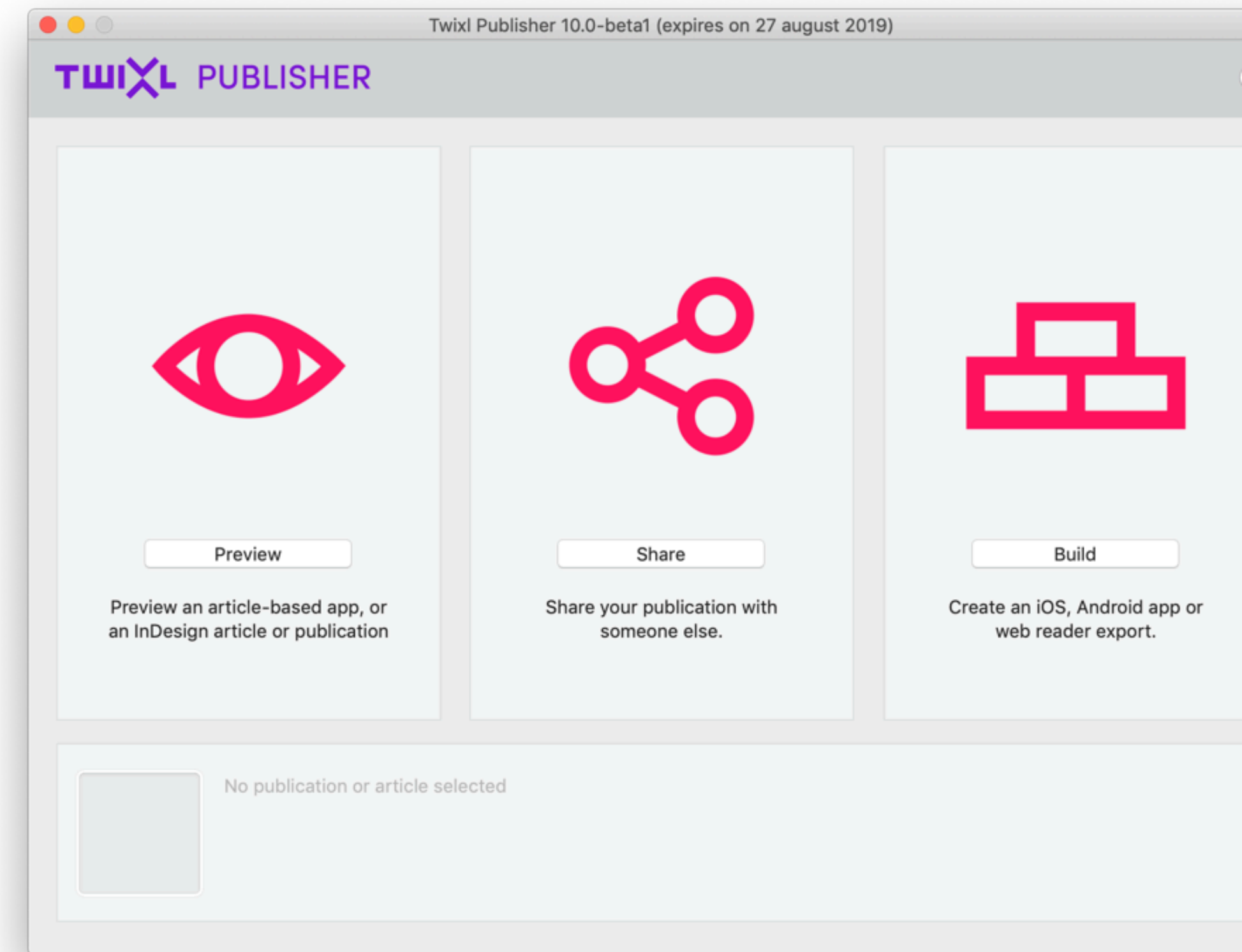
# Compile su app nativa





# Compile su app nativa

- Compile su app
  - con Twixl Publisher para macOS
  - para iOS y/o Android
  - para teléfonos y/o tablets
  - no se requiere saber desarrollar
- El asistente le guiará paso a paso
- y guardará sus preferencias para futuras actualizaciones

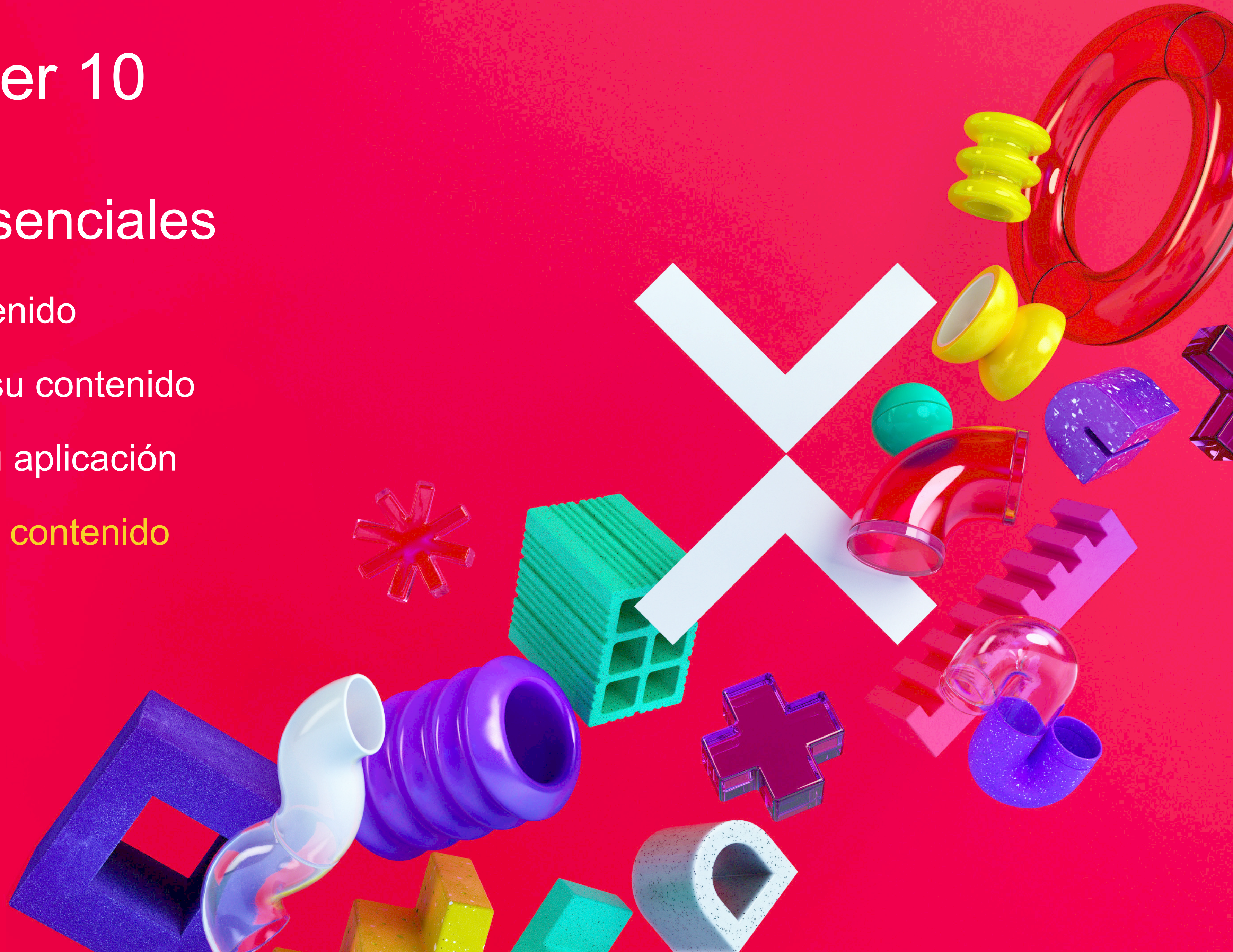




# Twixl Publisher 10

## Cuatro fases esenciales

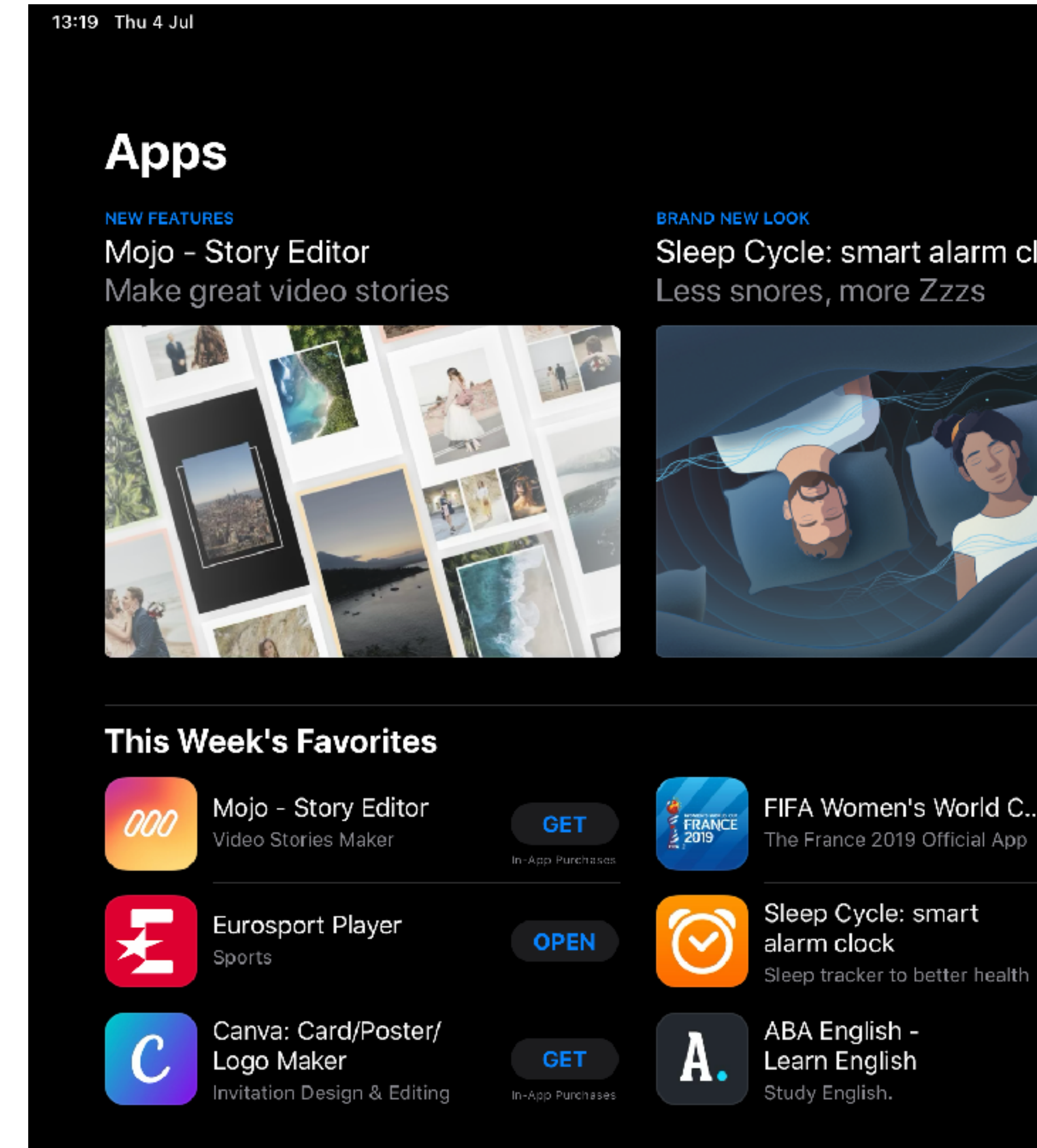
- **Crear** su contenido
- **Presentar** su contenido
- **Compilar** su aplicación
- **Distribuir** su contenido





# Publicar / Distribuir la app

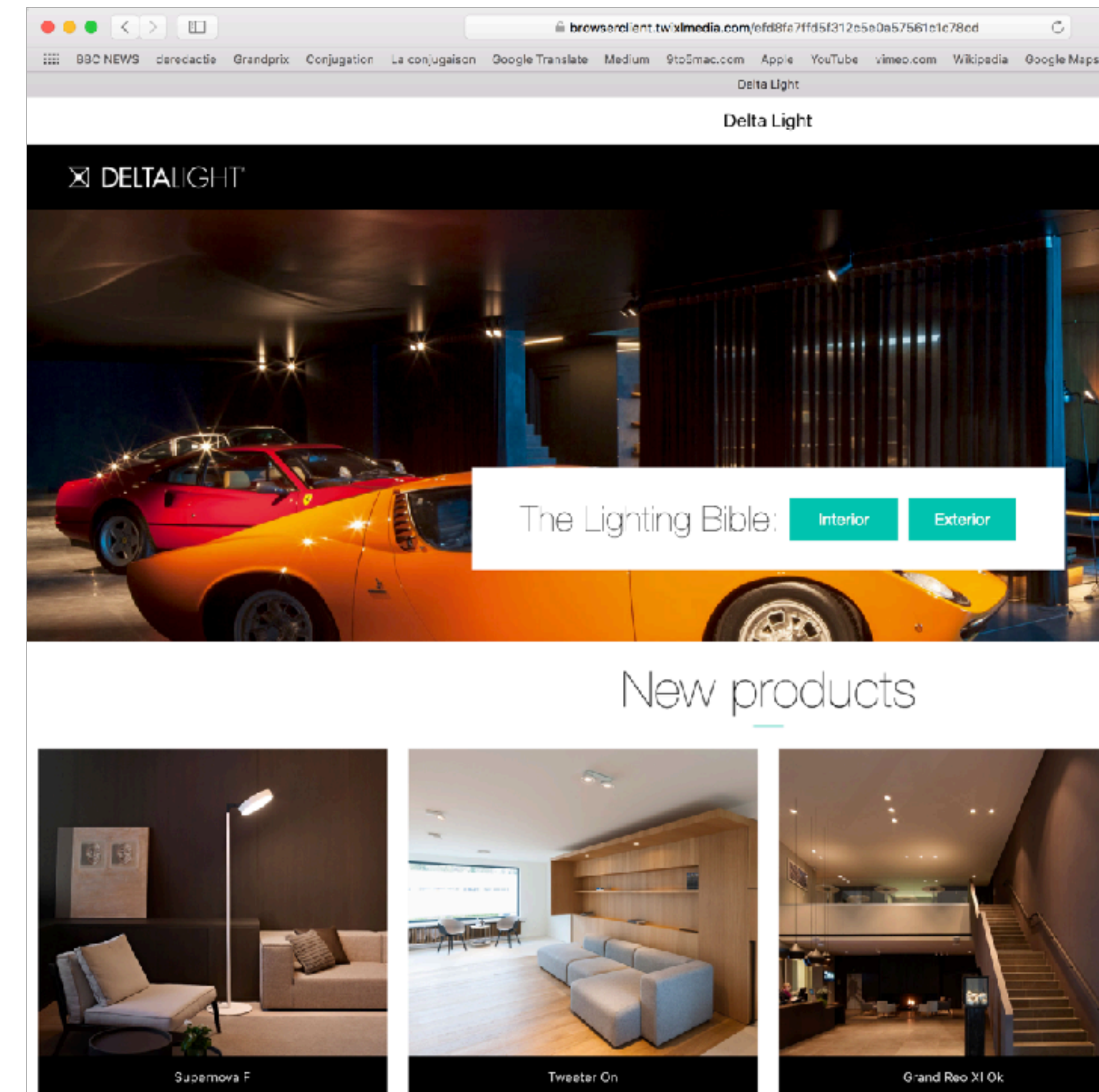
- Internamente en la empresa
- En las tiendas de Apps
  - iOS App Store
  - Google Play





# Publicar / Distribuir la app

- Internamente en la empresa
- En las tiendas de Apps
  - iOS App Store
  - Google Play
- A través de un navegador
  - Visualizar en PCs y portátiles







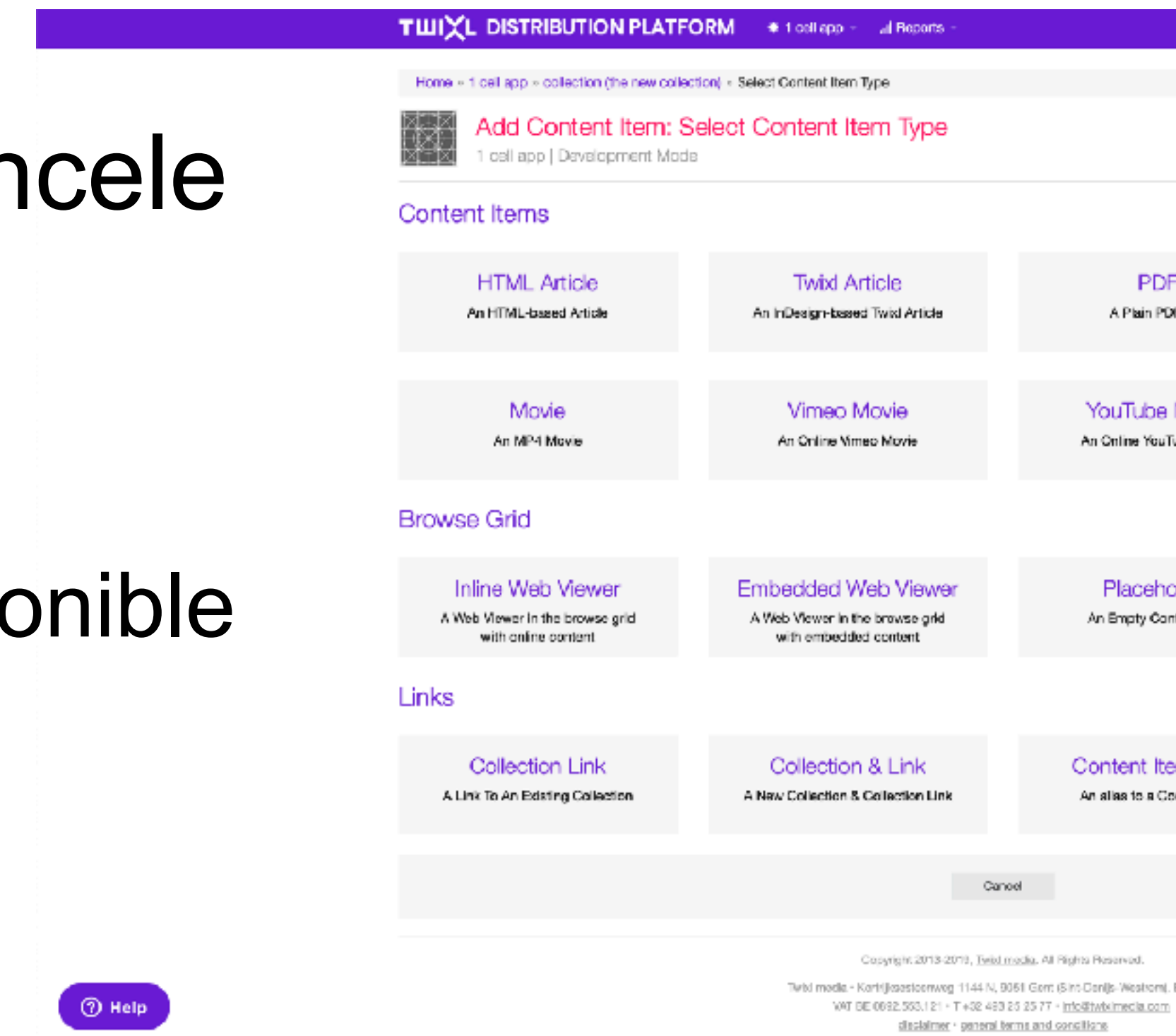
# Hospedaje y distribución de alto rendimiento

- Todo el contenido está hospedado y almacenado en la Twixl Distribution Platform
  - infraestructura Microsoft Azure
  - 5 puntos alrededor del mundo
  - Usando Akamai CDN (Content Delivery Network/Red de distribución de contenido) Para obtener el mejor rendimiento de descargar por todo el mundo.



# Gestione y organice su contenido

- Añada nuevo contenido, publique o cancele
  - carga manual
  - carga automática usando API
  - Todo el contenido recién cargado está disponible al instante.
- Organice su contenido
  - Cada elemento de contenido = Artículo.
  - Colecciones = grupo de artículos = una publicación





# Comunicar y Guiar

- Enviar notificaciones Push ilimitadas
  - Enlaces a bajo nivel
  - Segmentado por OS
- Actualice sus páginas y su navegación para guiar a sus lectores
  - Las actualizaciones de interfaz son instantáneas.



# Gestionar el acceso.

- Acceso gratuito o por compras dentro de la App.
- Subscripciones
- Suscripciones

Definir quién accede a qué contenidos.



# Suscripciones

- Opciones incluidas
  - Suscriptores (login & contraseña)
  - Usuarios & Grupos (requiere login)
  - Clave de acceso.
  - Códigos promocionales
  - API de suscripciones Directas Adobe DPS/AEM
- Conexión a base de datos externa de suscriptores/usuarios
  - servidor de suscripciones a medida.



# Gestión de descargas

- El volumen de descarga de contenido está gestionado por la app
  - Ancho de banda fácil: descargar artículo por artículo (bajo demanda)
  - Cuando la caché de la app alcanza cierto tamaño, los elemento más antiguos se borran
  - Los lectores pueden colecciones completas (para lectura sin red)
- Modo Offline, sin red, completa
  - Para aplicaciones de ventas
  - Todo el contenido en la app se puede descargar totalmente al inicio



# Analíticas incluidas


- A nivel de app y colección
- Descargas por tipo de dispositivo u OS
- Distribución geográfica de descargas.
- Descargas / compras dentro de la app / suscripciones / instalaciones
- Visualizaciones por artículo o por objetos.
- Tiempo medio por sesión o publicación
- ...
- Soporte de Google analytics



# Publicación para Web

- Las app de Twixl apps pueden ser publicadas para web
  - Disponibles todas las páginas y contenidos
  - Soporte para suscripciones
  - Soporte para toda la interactividad
  - Hospedaje opcional desde su 'dominio propio' como <https://miapp.midominio.com>





# Lista de precios

## Su Creatividad

## Nuestro Ingenio





PRICES Suscripción anual		UNA app		CUATRO apps		ILIMITADAS apps	
Twixl Publisher		1.950 €	(2 TB)	5.500 €	(8 TB)	20.000 €	(20 TB)
Entitlement Pack		1.250 €		2.500 €		INCLUIDO	
Integration API	Canvasflow vjoon K4 WoodWing Inception ...	1.250 €		2.500 €		INCLUIDO	
Automated Content Sources	RSS feeds YouTube & Vimeo channels WordPress Drupal ...	1.250 €		2.500 €		INCLUIDO	
Custom URL		1.250 €		2.500 €		INCLUIDO	

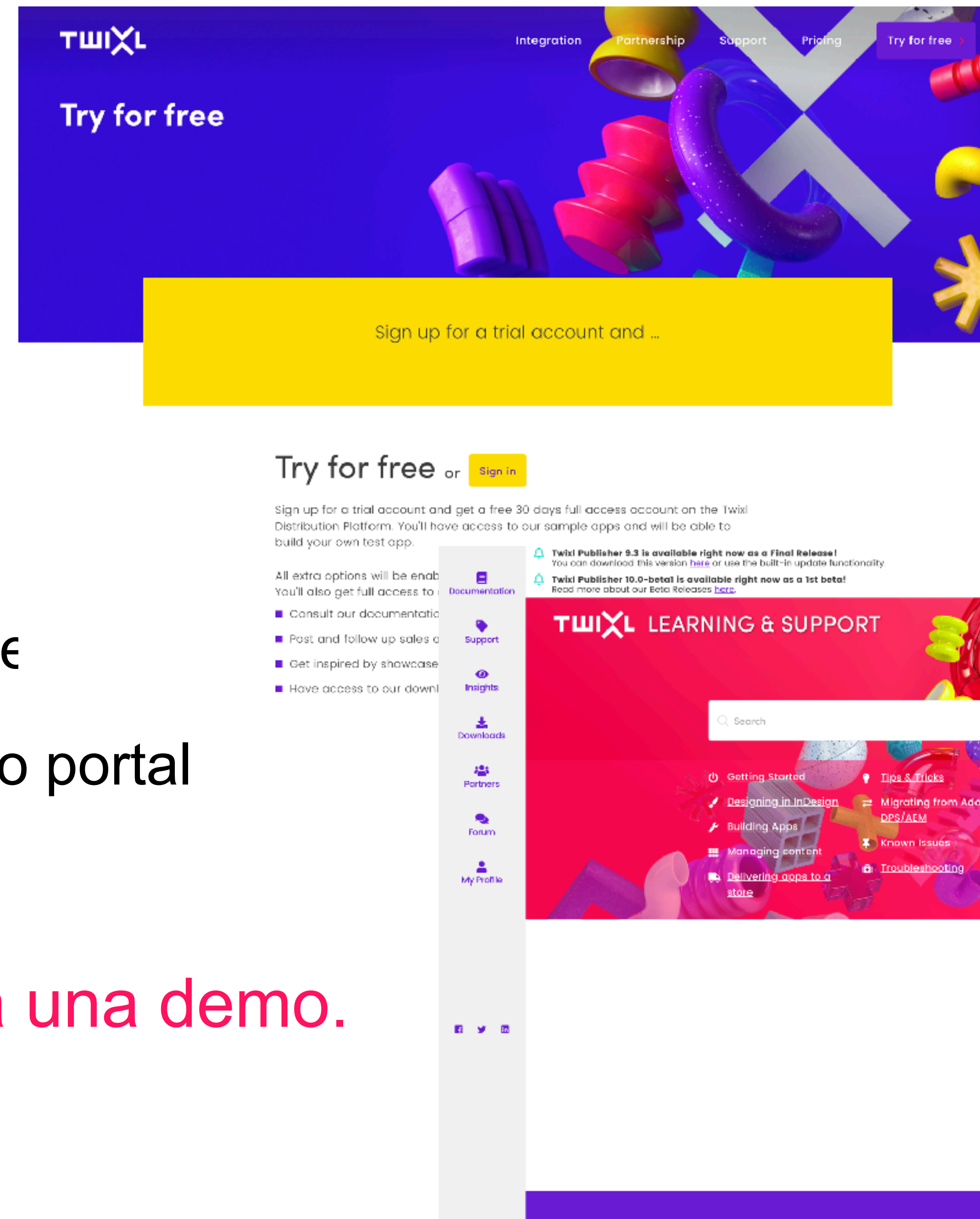
### Extra Bandwidth

5 TB	750 €
10 TB	1.500 €
20 TB	3.000 €



# ¿Cómo empezar...?

- Registre una cuenta Gratuita
  - Use la solución durante 30 días
  - Acceda a las descargas de software
  - Consulte documentación en nuestro portal
  - Acceda a soporte web
- Pregunte a su partner local para una demo.





¡Gracias!

